

ŽIVOTNÍ PODMÍNKY V LIBERECKÉM KRAJI

Česká republika se dělí na 14 krajů, přičemž jednotlivé kraje se liší nejen svými přírodními, ale i životními podmínkami.

Vybrané ukazatele životních podmínek v ČR a v Libereckém kraji

	ČR	Kraj
Počet domácností	4 496 126	183 314
Počet členů domácností	10 483 448	435 624
Příjmy domácností		
Čisté peněžní příjmy (Kč na osobu a rok)	220 106	208 137
Domácnost vycházela s příjmem (podíl domácností, %)		
s velkými obtížemi	3,4	2,0
s obtížemi	8,5	5,8
s menšími obtížemi	26,9	27,5
docela snadno	41,2	52,0
snadno	16,1	11,7
velmi snadno	3,9	1,1
Bydlení		
Podíl domácností podle druhu domu (%)		
rodinný dům	43,3	43,3
bytový dům	56,2	54,9
jiný nebo nezjištěno	0,6	1,8
Průměrná plocha na osobu (m ²)	36,0	35,5
Podíl nákladů na bydlení na čistých peněžních příjmech (%)	14,4	15,4
Náklady na bydlení jsou pro domácnost (podíl domácností, %)		
velkou zátěží	14,3	11,7
určitou zátěží	72,2	76,6
vůbec nejsou zátěží	13,5	11,7

Podněmký: příjmy za rok 2020, ostatní údaje za rok 2021

Zdroj: ČSÚ

KONTAKTNÍ ÚDAJE

KRAJSKÁ SPRÁVA ČSÚ V LIBERCI

Oddělení terénních zjišťování

Nám. Dr. E. Beneše 585/26, 460 01 Liberec

Ing. Jana Hauserová

tel.: 737 280 481

e-mail: jana.hauserova@czso.cz

Oddělení informačních služeb

tel.: 485 238 811

e-mail: info servislibc@czso.cz

Infoservis – úřední hodiny


pondělí, středa: 8–17 hodin

úterý, čtvrtek a pátek: dle dohody

© Český statistický úřad | 2022

VÝBĚROVÉ ŠETŘENÍ ŽIVOTNÍ PODMÍNKY 2023

LIBERECKÝ KRAJ



KRAJSKÁ SPRÁVA ČSÚ
PRO LIBERECKÝ KRAJ

www.liberec.czso.cz

VÝBĚROVÉ ŠETŘENÍ ŽIVOTNÍ PODMÍNKY 2023

CÍLE ŠETŘENÍ

Výběrové šetření Životní podmínky zajišťuje Český statistický úřad již od roku 2005. Jedná se o národní verzi celoevropského zjišťování EU-SILC (European Union – Statistics on Income and Living Conditions). Šetření probíhá ve všech 27 členských státech EU a dále ve Velké Británii, Norsku, Švýcarsku, Turecku, Srbsku, Makedonii a na Islandu.

Základním smyslem šetření je zmapovat aktuální životní situaci domácností, jejich sociálně demografickou strukturu, příjmy, způsob, kvalitu a finanční náročnost bydlení, a rovněž pracovní, hmotné a zdravotní podmínky osob žijících v domácnostech. Takto komplexní informace zatím nelze získat z žádných administrativních zdrojů dat. Jediná možnost, jak tyto údaje zjistit, je tedy přímým dotazem u domácností.

OCHRANA INDIVIDUÁLNÍCH DAT

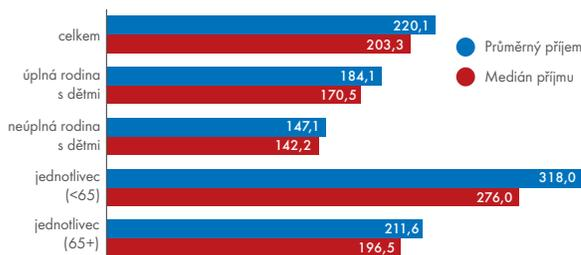
ČSÚ plně respektuje evropský právní rámec ochrany osobních údajů (GDPR) a jedná v souladu s ním. Všichni pracovníci ČSÚ jsou navíc dle zákona č. 89/1995 Sb., o státní statistické službě vázáni mlčenlivostí o veškerých šetřených skutečnostech. Do zpracování dat nevstupují žádné informace, které by identifikovaly dotazované respondenty. Údaje ze šetření jsou zveřejňovány pouze formou statistických úhrnů.

ŠETŘENÍ ŽIVOTNÍ PODMÍNKY 2023

- uskuteční se v ČR **od února do června 2023**
- bude zajištěno **krajskými pracovišti ČSÚ**
- tazatelé navštíví zhruba **11 500 bytů** na území ČR

VYBRANÉ VÝSLEDKY ZE ŠETŘENÍ ZA CELOU ČR

Průměr a medián čistých ročních peněžních příjmů na osobu podle typu domácnosti, 2020



Zdroj: ČSÚ

OSOBY OHROŽENÉ PŘÍJMOVOU CHUDOBOU

Na základě dat ze šetření Životní podmínky se vypočítává míra ohrožení příjmovou chudobou. Výpočet hranice chudoby se opírá o metodiku Evropského statistického úřadu. Nejčastěji používanou hranicí chudoby je 60 % mediánu (střední hodnoty) příjmu v dané zemi. Míra ohrožení příjmovou chudobou představuje podíl osob žijících v domácnostech, jejichž příjmy jsou nižší než stanovená hranice.

Ohrožení příjmovou chudobou v ČR, 2021

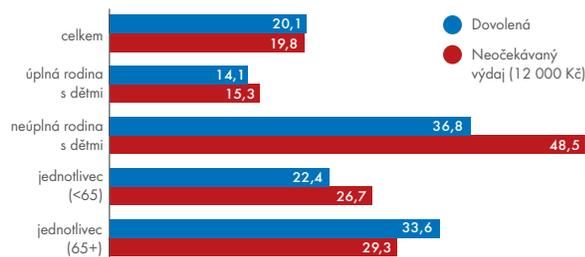
	60 %
Hranice příjmové chudoby (Kč)	168 655
Počet osob pod hranicí chudoby (tis.)	901,2
Míra chudoby (podíl z celkového počtu osob (%))	8,6
Podle pohlaví (%)	
muži	7,1
ženy	10,0
Podle typu domácnosti (podíl osob, %)	
úplná rodina s dítětem	6,6
neúplná rodina s dětmi	32,8
jednotlivec do 65 let	15,9
jednotlivec nad 65 let	27,8

Zdroj: ČSÚ

MATERIÁLNÍ A SOCIÁLNÍ DEPRIVACE

Za materiálně a sociálně deprivované se považují osoby, které si z finančních důvodů nemohly dovolit alespoň 5 ze 13 položek, mezi něž například patří neočekávaný výdaj ve výši 12 800 Kč, týdenní dovolená, dostatečně vytápěný byt, automobil, připojení k internetu, včasné hrazení plateb a splátek, pořízení nového nábytku za opotřebovaný či pravidelná placená volnočasová aktivita.

Podíly domácností, které si nemohly dovolit zaplatit neočekávaný výdaj (12 800 Kč) či týdenní dovolenou, ČR, 2021 (%)



Zdroj: ČSÚ