

2. Město Pardubice a jeho městské obvody

Od roku 1990 Pardubice patří mezi **statutární města**, tj. města se zvláštním postavením, jejichž území se může členit na **městské obvody** s vlastními samosprávnými orgány. Za datum vzniku městského obvodu (MO) je považován den konání voleb do zastupitelstva MO. Nejstaršími městskými obvody jsou Pardubice IV, Pardubice VI a Pardubice VII, které vznikly k 20. 6. 1992. Mladší je městský obvod Pardubice II, založený ke dni 18. 1. 1997. Následují městské obvody Pardubice I, Pardubice III a Pardubice V s datem vzniku 2. 11. 2002. Nejmladším je městský obvod Pardubice VIII – bývalá obec Hostovice – připojený k městu Pardubice k prvnímu dni konání voleb do obecních zastupitelstev 20. 10. 2006. Od tohoto data se město člení na 8 městských obvodů a 32 částí.

Připojením Hostovic se území města zvětšilo o 495 ha na současných 8 266 ha, naopak hustota obyvatelstva klesla z původní hodnoty 1 135,8 osob/km² na 1 070,7 osob/km². Z hlediska počtu obyvatel neznamenal připojení Hostovic výraznou změnu demografických charakteristik města – celkový počet obyvatel se zvýšil o 241 osob a k 31. 12. 2006 tak dosáhl 88 661 osob (zdroj MmP).

Administrativní mapa města Pardubic podle územní struktury od 20. 10. 2006



Nejvyšší **hustotou zalidnění** (více než 4 tis. osob na km²) se vyznačuje územně nejmenší MO Pardubice II (Polabiny, Cihelna) typický rozsáhlou zástavbou bytových domů. Na druhé straně nízká hustota zalidnění charakterizuje kromě Hostovic i územně nejrozsáhlejší MO Pardubice VI (Opočíněk, Lány na Důlku, Staré Čívce, Svítkov, Popkovice). Nejvíce **obyvatel** žije v MO Pardubice I (24 % z celkového počtu obyvatel města), více než pětinou se na počtu obyvatel města podílí také MO Pardubice II (22 %). V průměru nejmladší obyvatelstvo žije v MO Pardubice VIII a VII, naopak nejvyšší podíl obyvatelstva nad 65 let je typický pro MO Pardubice V, II a I. Podle údajů ze Sčítání lidu, domů a bytů (SLDB) v roce 2001 bylo právě v posledně jmenovaném MO zjištěno nejnížší zastoupení osob **bez náboženského vyznání** (69 %). Nejvyšší podíl osob se základním **vzděláním** a vyučených charakterizuje MO Pardubice VI, relativně nejvíce vysokoškoláků žije v MO Pardubice II. Z hlediska rodinného uspořádání je pro centrum města (MO Pardubice I) a nejvýznamnější sídliště (MO Pardubice II) typický nejvyšší podíl domácností **jednotlivců**.

V průměru největší **byty** (o velikosti 60 m² obytné plochy) nacházíme v roce 2001 v MO Pardubice IV a VI, tedy v obvodech s vysokým podílem rodinných domů v domovním fondu. Nejmenší byty jsou naopak typické pro panelovou zástavbu v MO Pardubice II (38,5 m²). V letech 2000 – 2005 bylo dokončeno nejvíce nových rodinných domů v MO Pardubice VII, bytové domy se nejčastěji stavěly v MO Pardubice I a III. Ve struktuře **ekonomických subjektů** mají nejvyšší zastoupení fyzické osoby v MO Pardubice III, právnické osoby zaujímají nejvyšší podíl v MO Pardubice I.

Metodické poznámky: Údaje v této kapitole odrážejí územní strukturu města k datu uvedenému v příslušné tabulce. Většina tabulek nezahrnuje nově vzniklý MO Pardubice VIII – Hostovice; Hostovicím je věnována samostatná kapitola č. 23. Údaje o rozpočtech městských obvodů za roky 2003 – 2006 jsou součástí kapitoly č. 7.

2-01. Městské obvody ve městě Pardubice a jejich představitelé

Pramen: Úřady městských obvodů

	Datum vzniku MO	Starosta ¹⁾	Místostarosta ¹⁾	Počet			Tajemník úřadu MO
				zastupitelů	z toho radních	zaměstnanců úřadu MO ²⁾	
Pardubice I	2.11.2002	PaedDr. Hana Tomanová	Ing. Jiří Lejhanec	15	5	27	Ing. Gabriela Křížková
Pardubice II	18.1.1997	Jiří Srbek	Ing. arch. Petra Nacu	15	5	24	Miroslava Boháčková
Pardubice III	2.11.2002	Mgr. Vítězslav Štěpánek	Ing. Jaroslav Cihlo	15	5	20	Miroslav Hanuš
Pardubice IV	20.6.1992	Ing. Petr Heřmanský	Ing. arch. Jan Kovář	15	5	18	Jitka Severinová
Pardubice V	2.11.2002	Jaroslav Kňava	MVDr. Karel Norek	15	5	26	Mgr. Jiří Šmaha
Pardubice VI	20.6.1992	Ing. Zuzana Zlesáková	Ing. Václav Ráliš	15	5	18	Mgr. Alice Janovská
Pardubice VII	20.6.1992	Milan Tichý	Bc. Zdeněk Škařupa	15	5	20	Jaroslav Kučera
Pardubice VIII ³⁾	20.10.2006	Josef Jirout	Zuzka Vasková	9	-	-	Josef Jirout

¹⁾ personální obsazení na základě výsledků voleb do obecních zastupitelstev konaných ve dnech 20. - 21. 10. 2006

²⁾ jedná se o všechny zaměstnance zařazené do úřadů a organizačních složek bez ohledu na druh pracovní smlouvy, dohody o pracovní činnosti nebo dohody o provedení práce včetně zaměstnanců na mateřských (rodičovských) dovolených a zaměstnanců dlouhodobě nemocných; data jsou získána k 15. 5. 2007

³⁾ vzhledem k malému počtu obyvatel a malé velikosti území MO není podle zákona č. 128/2000 Sb., o obcích, ve znění pozdějších předpisů, zřizována rada MO - její pravomoce vykonává starosta; úřad MO nemá odbory, na řešení agendy se podílejí všichni zastupitelé

2-02. Adresy Magistrátu města Pardubic a úřadů jednotlivých městských obvodů

Pramen: Magistrát města Pardubic, úřady městských obvodů

	Adresa	Kontakt
Statutární město Pardubice	Magistrát města Pardubic Pernštyňské náměstí 1, 530 02 Pardubice	tel: 466 859 111 fax: 466 859 103 email: posta@mmp.cz http://www.mmp.cz , http://www.mesto-pardubice.cz , http://www.pardubice.eu elektronická podatelna: https://podatelna.mmp.cz
Pardubice I	Úřad Městského obvodu Pardubice I - střed U Divadla 828, 530 02 Pardubice	tel: 466 046 011, 603 458 428 fax: 466 046 090 email: podatelna@umo1.mmp.cz
Pardubice II	Úřad Městského obvodu Pardubice II - Polabiny Chemiků 128, 530 09 Pardubice	tel: 466 798 611 fax: 466 798 610 email: podatelna@umo2.mmp.cz
Pardubice III	Úřad městského obvodu Pardubice III - Dubina Jana Zajíce 983, 530 12 Pardubice	tel: 466 799 131 fax: 466 799 150 email: podatelna@umo3.mmp.cz
Pardubice IV	Úřad městského obvodu Pardubice IV Bokova 315, 530 03 Pardubice	tel: 466 654 186 fax: 466 654 292 email: posta@umo4.mmp.cz , info@umo4.mmp.cz http://www.pardubice4.cz
Pardubice V	Úřad městského obvodu Pardubice V Češkova 22, 530 02 Pardubice	tel: 466 510 769 fax: 466 303 465 email: podatelna@umo5.mmp.cz
Pardubice VI	Úřad městského obvodu Pardubice VI - Svítkov Kostnická 865, 530 06 Pardubice	tel: 466 301 160 fax: 466 303 746 email: podatelna@umo6.mmp.cz
Pardubice VII	Úřad městského obvodu Pardubice VII - Rosice Gen. Svobody 198, 533 51 Pardubice	tel: 466 798 331 fax: 466 798 334 email: urad@pardubice7.cz http://www.pardubice7.cz
Pardubice VIII	Úřad městského obvodu Pardubice VIII - Hostovice Hostovice 20, 530 02 Pardubice	tel: 466 950 429 fax: 466 950 429 email: josef.jirout@umo8.mmp.cz

2-03. Počet obyvatel ve městě Pardubice, jednotlivých městských obvodech a částech k 31. 12. 2006¹⁾

Pramen: Magistrát města Pardubic

Městský obvod, část	Počet obyvatel	Městský obvod, část	Počet obyvatel
Pardubice I	21 168	Pardubice V	16 412
Bílé předměstí (MO 1)	6 325	Dražkovice	512
Staré Město	1 328	Nové Jesenčany	551
Zámek	4	Zelené předměstí (MO 5)	15 349
Zelené předměstí (MO 1)	13 511	Pardubice VI	4 577
Pardubice II	19 506	Lány na Důlku	368
Cihelna	2 363	Opočíněk	190
Polabiny	17 143	Popkovice	456
Pardubice III	16 104	Staré Čivice	845
Bílé předměstí (MO 3)	4 141	Svítkov	2 718
Studánka (MO 3)	11 963	Zelené předměstí (MO 6)	-
Pardubice IV	4 794	Pardubice VII	5 859
Bílé předměstí (MO 4)	472	Doubravice	267
Černá za Bory	968	Ohrazenice	2 336
Drozdice	87	Rosice	1 966
Mnětice	350	Semtín	-
Nemošice	1 004	Trnová	1 290
Pardubičky	1 550	Pardubice VIII	241
Staročernsko	81	Hostovice	241
Studánka (MO 4)	240		
Žižín	42	Město celkem	88 661

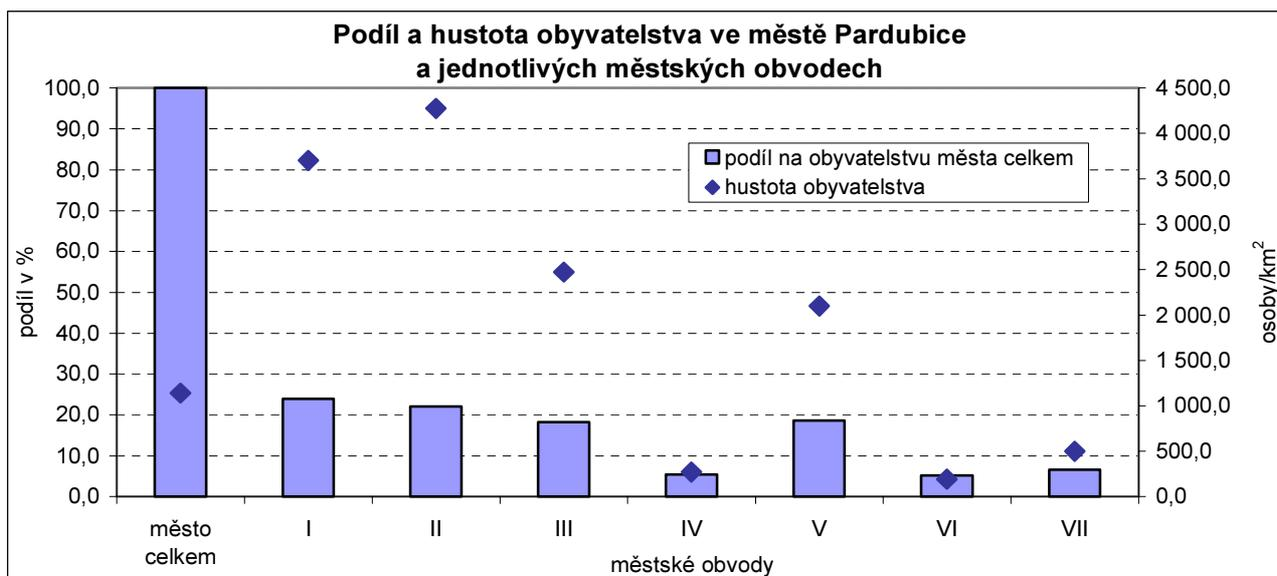
¹⁾ včetně trvale přihlášených cizinců

2-04. Vybrané ukazatele o městě Pardubice a jednotlivých městských obvodech k 1. 10. 2006

Pramen: ČSÚ, Magistrát města Pardubic

	Počet částí obce	Obyvatelstvo celkem ¹⁾		v tom								Hustota obyvatelstva (osoby/km ²)	Rozloha (ha)
		abs.	v %	trvale přihlášení občané ČR		trvale přihlášení cizinci		muži		ženy			
				abs.	v %	abs.	v %	abs.	v %	abs.	v %		
Město celkem	31	88 539	100,0	88 210	100,0	329	100,0	42 682	100,0	45 857	100,0	1 139,8	7 768
v tom obvody:													
Pardubice I	4	21 169	23,9	21 081	23,9	88	26,7	10 331	24,2	10 838	23,6	3 700,9	572
Pardubice II	2	19 586	22,1	19 501	22,1	85	25,8	9 362	21,9	10 224	22,3	4 276,4	458
Pardubice III	2	16 122	18,2	16 081	18,2	41	12,5	7 710	18,1	8 412	18,3	2 472,7	652
Pardubice IV	9	4 785	5,4	4 773	5,4	12	3,6	2 362	5,5	2 423	5,3	272,2	1 758
Pardubice V	3	16 476	18,6	16 422	18,6	54	16,4	7 808	18,3	8 668	18,9	2 098,9	785
Pardubice VI	6	4 557	5,1	4 537	5,1	20	6,1	2 226	5,2	2 331	5,1	191,9	2 375
Pardubice VII	5	5 844	6,6	5 815	6,6	29	8,8	2 883	6,8	2 961	6,5	500,3	1 168

¹⁾ včetně trvale přihlášených cizinců

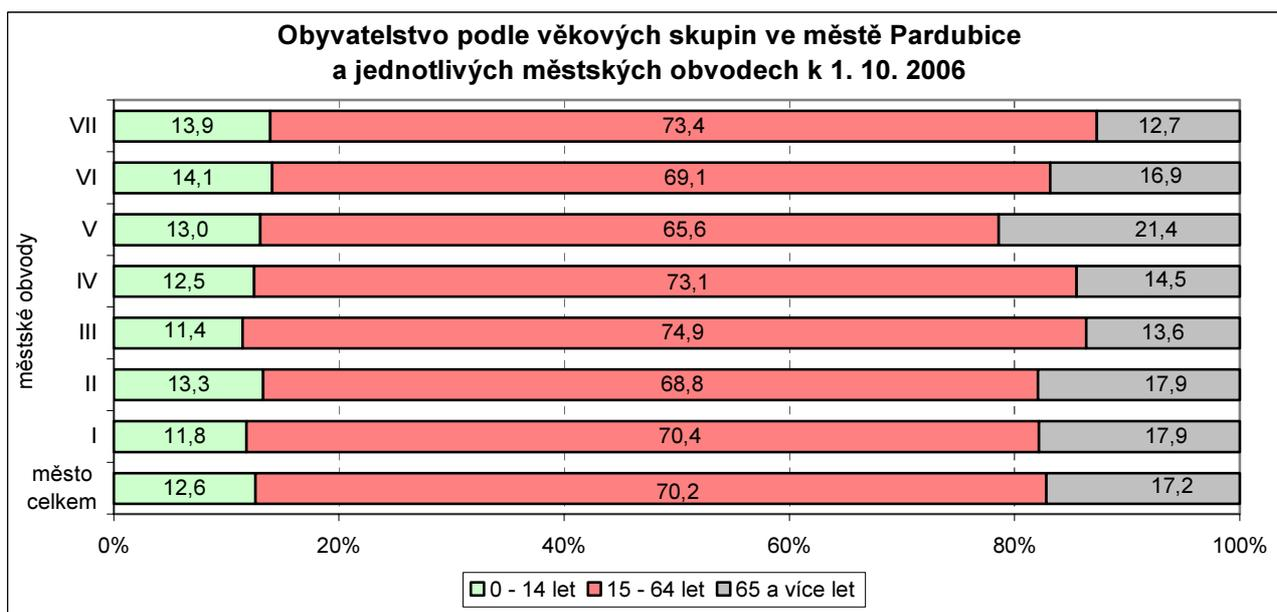


2-05. Obyvatelstvo podle věkových skupin ve městě Pardubice a jednotlivých městských obvodech k 1. 10. 2006

Pramen: Magistrát města Pardubic

	Obyvatelstvo celkem ¹⁾	v tom ve věku			průměrný věk		
		0 - 14 let	15 - 64 let	65 a více let	celkem	muži	ženy
Město celkem	88 539	11 140	62 180	15 219	41,9	40,1	43,5
v tom obvody:							
Pardubice I	21 169	2 495	14 895	3 779	42,9	40,9	44,8
Pardubice II	19 586	2 604	13 472	3 510	42,2	40,6	43,8
Pardubice III	16 122	1 845	12 078	2 199	41,0	39,8	42,1
Pardubice IV	4 785	596	3 496	693	41,7	40,7	42,6
Pardubice V	16 476	2 146	10 802	3 528	43,3	41,2	45,1
Pardubice VI	4 557	641	3 148	768	42,0	40,0	44,0
Pardubice VII	5 844	813	4 289	742	40,0	39,2	40,8

¹⁾ včetně trvale přihlášených cizinců



2-06. Obyvatelstvo podle rodinného stavu a náboženského vyznání ve městě Pardubice a jednotlivých městských obvodech

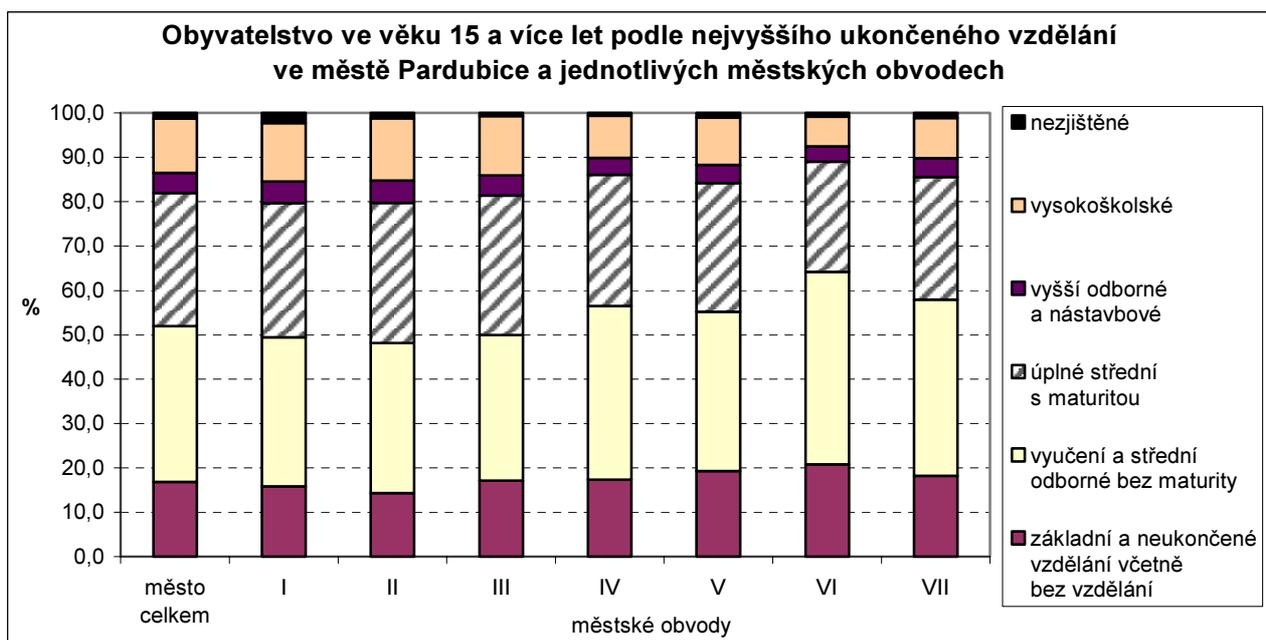
Pramen: ČSÚ (SLDB 2001)

	Obyvatelstvo celkem	v tom podle rodinného stavu v %					v tom podle náboženského vyznání v %		
		svobodní	vdané, ženatí	rozvedení	ovdovělí	nezjištěno	věřící	bez vyznání	nezjištěno
Město celkem	90 668	34,8	47,8	9,5	7,2	0,6	21,4	71,7	6,8
v tom obvody:									
Pardubice I	21 707	34,6	45,5	10,6	8,3	0,9	23,2	68,7	8,1
Pardubice II	20 564	34,3	47,9	11,0	6,1	0,7	20,7	71,8	7,5
Pardubice III	16 872	37,4	48,1	8,7	5,4	0,4	19,0	75,0	6,0
Pardubice IV	4 682	34,8	51,3	6,5	6,9	0,5	21,3	72,5	6,2
Pardubice V	17 075	33,6	47,4	9,4	9,1	0,5	22,9	70,9	6,2
Pardubice VI	4 470	33,1	52,1	6,4	8,0	0,3	21,8	72,9	5,3
Pardubice VII	5 298	34,6	50,4	7,6	6,8	0,6	19,7	74,9	5,4

2-07. Obyvatelstvo 15leté a starší podle nejvyššího ukončeného vzdělání a ekonomické aktivity ve městě Pardubice a jednotlivých městských obvodech

Pramen: ČSÚ (SLDB 2001)

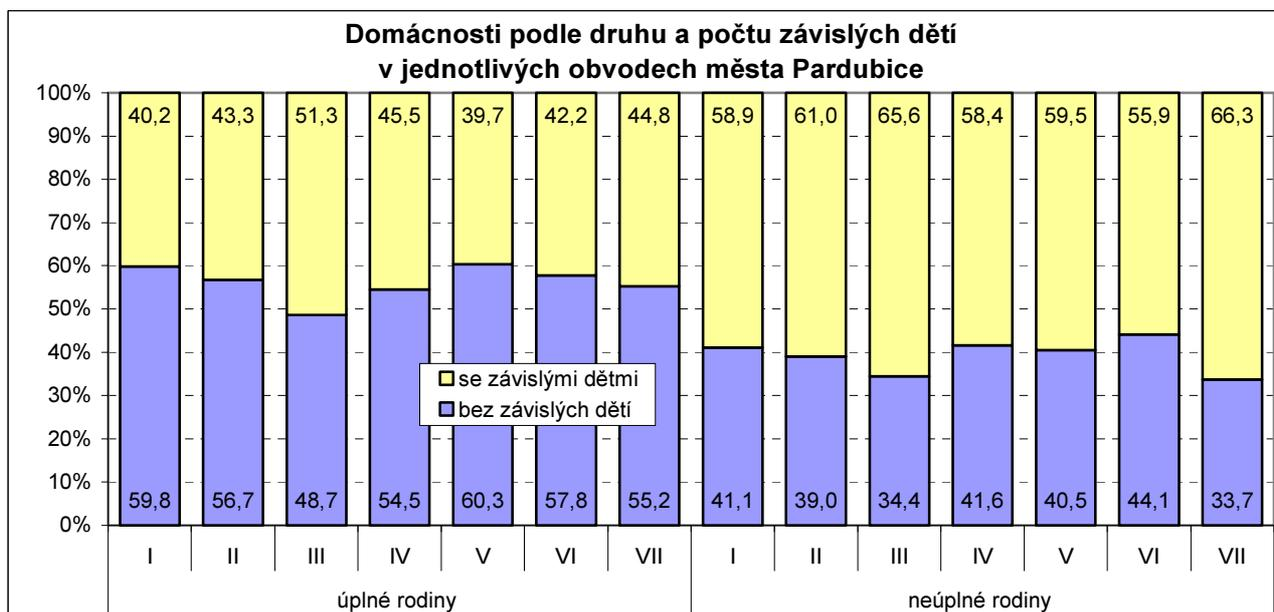
	Obyvatelstvo 15leté a starší	z toho dle vzdělání v %					z toho ekonomicky aktivní		
		základní a neukončené vzdělání včetně bez vzdělání	vyučení a střední odborné bez maturity	úplné střední s maturitou	vyšší odborné a nástavbové	vysokoškolské	celkem	v tom v %	
								zaměstnaní	nezaměstnaní
Město celkem	77 452	16,9	35,1	30,0	4,6	12,2	47 460	93,5	6,5
v tom obvody:									
Pardubice I	18 891	15,9	33,6	30,1	4,9	13,2	11 364	92,6	7,4
Pardubice II	17 224	14,3	33,8	31,5	5,0	14,0	10 788	94,0	6,0
Pardubice III	14 253	17,2	32,7	31,4	4,5	13,4	9 298	94,8	5,2
Pardubice IV	4 049	17,4	39,0	29,6	3,8	9,5	2 547	94,7	5,3
Pardubice V	14 692	19,2	36,0	28,9	4,2	10,6	8 298	92,4	7,6
Pardubice VI	3 760	20,8	43,4	24,8	3,5	6,6	2 232	92,2	7,8
Pardubice VII	4 583	18,2	39,8	27,6	4,2	9,0	2 933	93,6	6,4



2-08. Domácnosti ve městě Pardubice a jednotlivých městských obvodech

Pramen: ČSÚ (SLDB 2001)

	Cenzové domácnosti celkem	v tom absolutně				v tom v %			
		úplné rodiny	neúplné rodiny	domácnosti jednotlivců	nerodinné domácnosti	úplné rodiny	neúplné rodiny	domácnosti jednotlivců	nerodinné domácnosti
Město celkem	39 642	20 955	5 598	12 248	841	52,9	14,1	30,9	2,1
v tom obvody:									
Pardubice I	9 782	4 735	1 539	3 227	281	48,4	15,7	33,0	2,9
Pardubice II	9 471	4 751	1 215	3 346	159	50,2	12,8	35,3	1,7
Pardubice III	6 821	3 936	990	1 823	72	57,7	14,5	26,7	1,1
Pardubice IV	1 881	1 166	245	454	16	62,0	13,0	24,1	0,9
Pardubice V	7 697	3 950	1 108	2 369	270	51,3	14,4	30,8	3,5
Pardubice VI	1 803	1 135	204	444	20	63,0	11,3	24,6	1,1
Pardubice VII	2 187	1 282	297	585	23	58,6	13,6	26,7	1,1



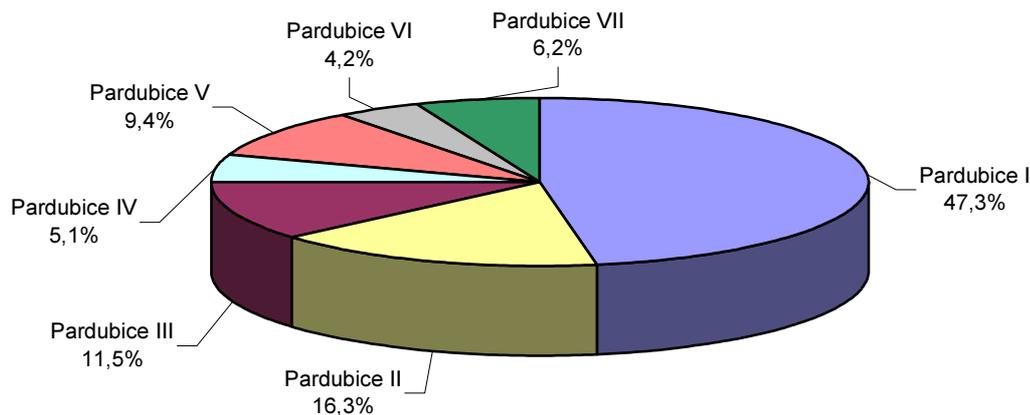
2-09. Ekonomické subjekty podle právní formy ve městě Pardubice a jednotlivých městských obvodech k 31. 12. 2006

Pramen: ČSÚ

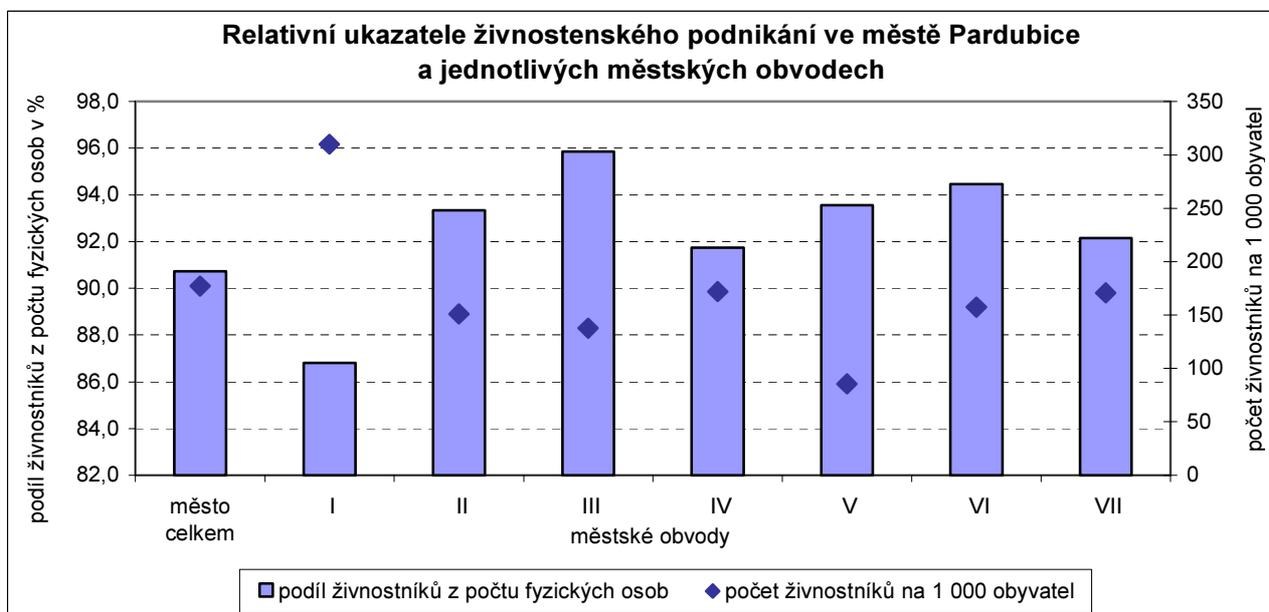
	Ekonomické subjekty celkem	Fyzické osoby	z toho živnostníci ¹⁾	Právnícké osoby	z toho				
					obchodní společnosti	z toho		družstva	státní podniky
						společnosti s ručením omezeným	akciové společnosti		
Město celkem	22 072	17 289	15 687	4 783	2 715	2 298	121	77	9
v tom obvody:									
Pardubice I	10 440	7 560	6 563	2 880	1 693	1 416	115	39	8
Pardubice II	3 593	3 170	2 959	423	183	160	8	9	-
Pardubice III	2 544	2 315	2 219	229	114	99	7	6	-
Pardubice IV	1 127	897	823	230	139	112	18	1	-
Pardubice V	2 072	1 506	1 409	566	324	287	23	14	-
Pardubice VI	929	759	717	170	88	71	8	6	1
Pardubice VII	1 367	1 082	997	285	174	153	12	2	-

¹⁾ soukromí podnikatelé podnikající podle živnostenského zákona zapsaní i nezapsaní do obchodního rejstříku

Zastoupení ekonomických subjektů ve městě Pardubice podle jednotlivých městských obvodů



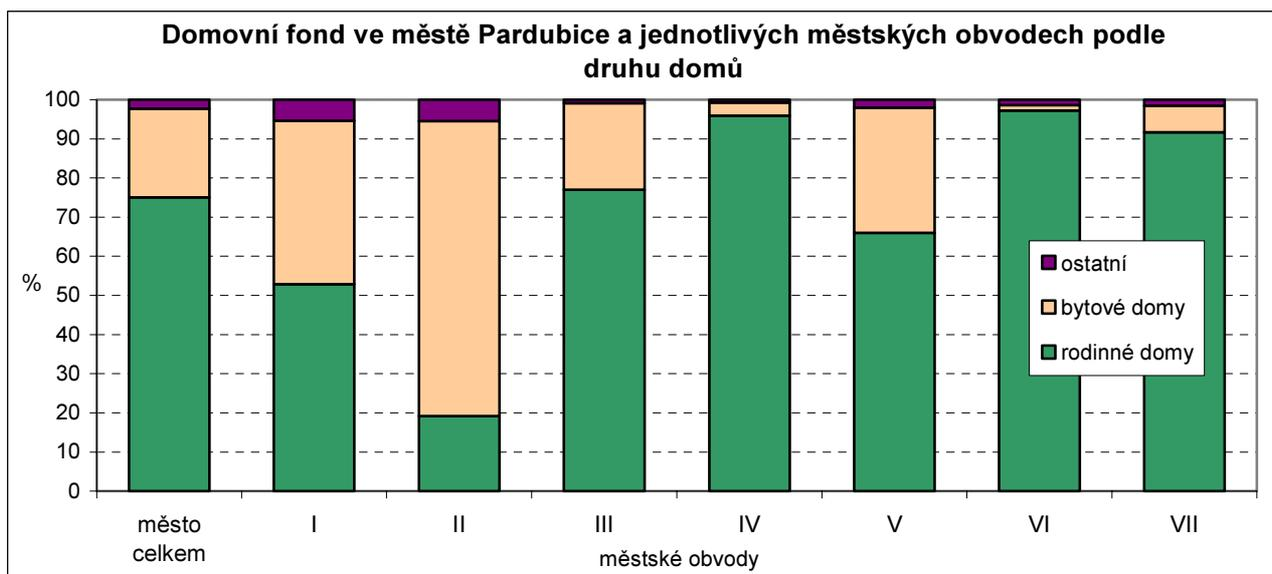
Relativní ukazatele živnostenského podnikání ve městě Pardubice a jednotlivých městských obvodech



2-10. Domovní fond ve městě Pardubice a jednotlivých městských obvodech

Pramen: ČSÚ (SLDB 2001)

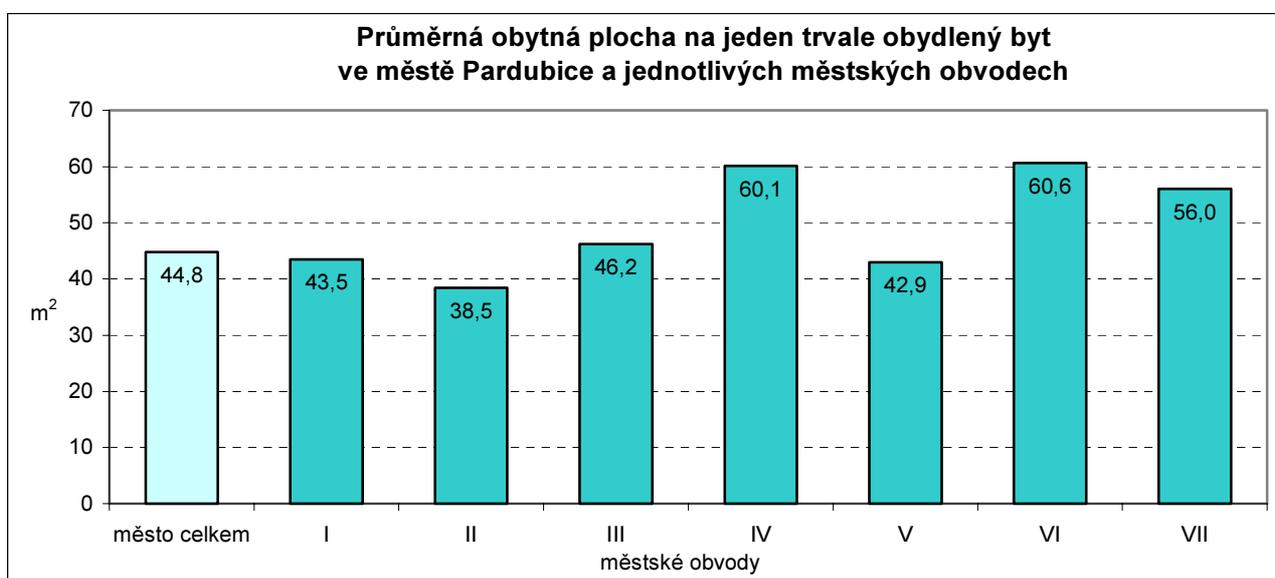
	Domy celkem	v tom				průměrné stáří	Trvale obydlené domy	
		trvale obydlené		neobydlené			dle materiálu nosných zdí v %	
		celkem	z toho rodinné domy	abs.	v %		stěnové panely	cihly, tvárnice, cihlové bloky
Město celkem	9 359	8 682	6 393	677	7,2	45	7,5	8,1
v tom obvody:								
Pardubice I	1 627	1 562	813	65	4,0	58	5,3	7,9
Pardubice II	496	485	86	11	2,2	29	69,7	2,7
Pardubice III	1 382	1 296	981	86	6,2	32	11,1	8,4
Pardubice IV	1 296	1 163	1 113	133	10,3	43	1,8	8,7
Pardubice V	1 932	1 804	1 156	128	6,6	51	1,4	9,1
Pardubice VI	1 437	1 258	1 222	179	12,5	48	0,6	8,6
Pardubice VII	1 189	1 114	1 022	75	6,3	40	2,7	7,7



2-11. Bytový fond ve městě Pardubice a jednotlivých městských obvodech

Pramen: ČSÚ (SLDB 2001)

	Byty celkem	trvale obydlené byty	neobydlené byty					Na 1 trvale obydlený byt připadá v průměru			Průměrná obytná plocha na osobu
			celkem	z toho v %				m ² obytné plochy	obytných místností	osob	
				obydlené přechodně	sloužící k rekreaci	přestavba bytu	nezpůsobilé k bydlení				
Město celkem	38 434	35 764	2 670	38,6	3,9	7,7	6,2	44,8	2,57	2,50	17,8
v tom obvody:											
Pardubice I	9 384	8 781	603	35,7	0,5	11,3	10,3	43,5	2,36	2,42	17,8
Pardubice II	9 350	8 733	617	59,0	-	2,1	0,8	38,5	2,43	2,32	16,5
Pardubice III	6 639	6 215	424	37,0	0,5	5,7	3,3	46,2	2,72	2,67	17,2
Pardubice IV	1 818	1 653	165	20,6	24,2	9,1	9,7	60,1	3,30	2,82	21,1
Pardubice V	7 452	6 928	524	33,6	0,8	8,0	6,5	42,9	2,44	2,45	17,4
Pardubice VI	1 742	1 538	204	18,6	23,0	13,2	14,7	60,6	3,21	2,89	20,8
Pardubice VII	2 049	1 916	133	35,3	5,3	12,8	3,8	56,0	3,01	2,73	20,3



2-12. Byty dokončené v letech 2000 - 2005 podle druhu staveb ve městě Pardubice a jednotlivých městských obvodech

Pramen: ČSÚ

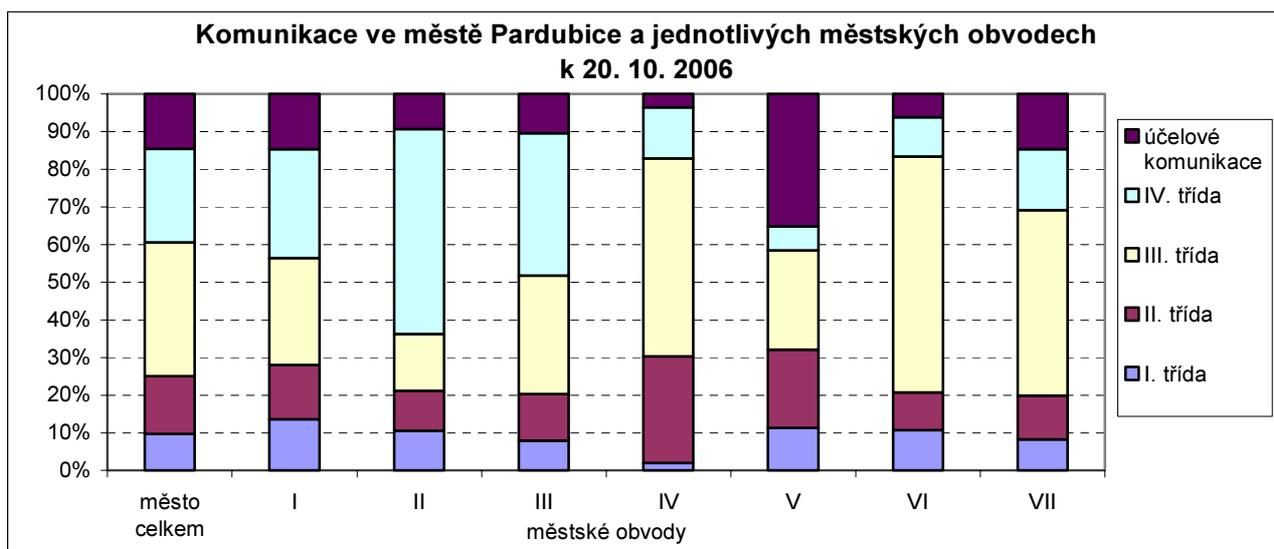
	Dokončené byty celkem	v tom byty									
		v nových rodinných domech		v nových bytových domech		v nástavbách a přístavbách		v nebytových objektech		v adaptovaných nebytových prostorách	
		abs.	v %	abs.	v %	abs.	v %	abs.	v %	abs.	v %
Město celkem	1 359	262	100,0	755	100,0	143	100,0	22	100,0	177	100,0
v tom obvody:											
Pardubice I	354	11	4,2	279	37,0	45	31,5	12	54,5	7	4,0
Pardubice II	69	1	0,4	42	5,6	1	0,7	5	22,7	20	11,3
Pardubice III	410	33	12,6	230	30,5	5	3,5	-	-	142	80,2
Pardubice IV	131	58	22,1	47	6,2	24	16,8	1	4,5	1	0,6
Pardubice V	211	25	9,5	142	18,8	37	25,9	2	9,1	5	2,8
Pardubice VI	90	56	21,4	15	2,0	16	11,2	2	9,1	1	0,6
Pardubice VII	94	78	29,8	-	-	15	10,5	-	-	1	0,6

2-13. Komunikace ve městě Pardubice a jednotlivých městských obvodech k 20. 10. 2006

Pramen: Magistrát města Pardubic - odbor dopravy

v metrech

	I. třída	II. třída	III. třída	IV. třída	Účelové komunikace	Celkem	
						abs.	v %
Město celkem	32 899,4	51 685,5	119 471,6	83 527,0	49 104,5	336 688,0	100,0
v tom obvody:							
Pardubice I	9 400,3	9 955,2	19 649,3	19 944,2	10 095,5	69 044,5	20,5
Pardubice II	5 411,4	5 431,1	7 837,2	27 961,5	4 778,6	51 419,8	15,3
Pardubice III	3 483,2	5 442,9	13 841,1	16 596,5	4 597,3	43 961,0	13,1
Pardubice IV	720,2	10 515,2	19 445,4	5 008,7	1 316,1	37 005,6	11,0
Pardubice V	6 496,0	11 924,1	15 171,6	3 664,6	20 182,6	57 438,9	17,1
Pardubice VI	4 134,5	3 857,5	24 210,4	4 010,1	2 369,8	38 582,3	11,5
Pardubice VII	3 253,8	4 559,5	19 316,6	6 341,4	5 764,6	39 235,9	11,7

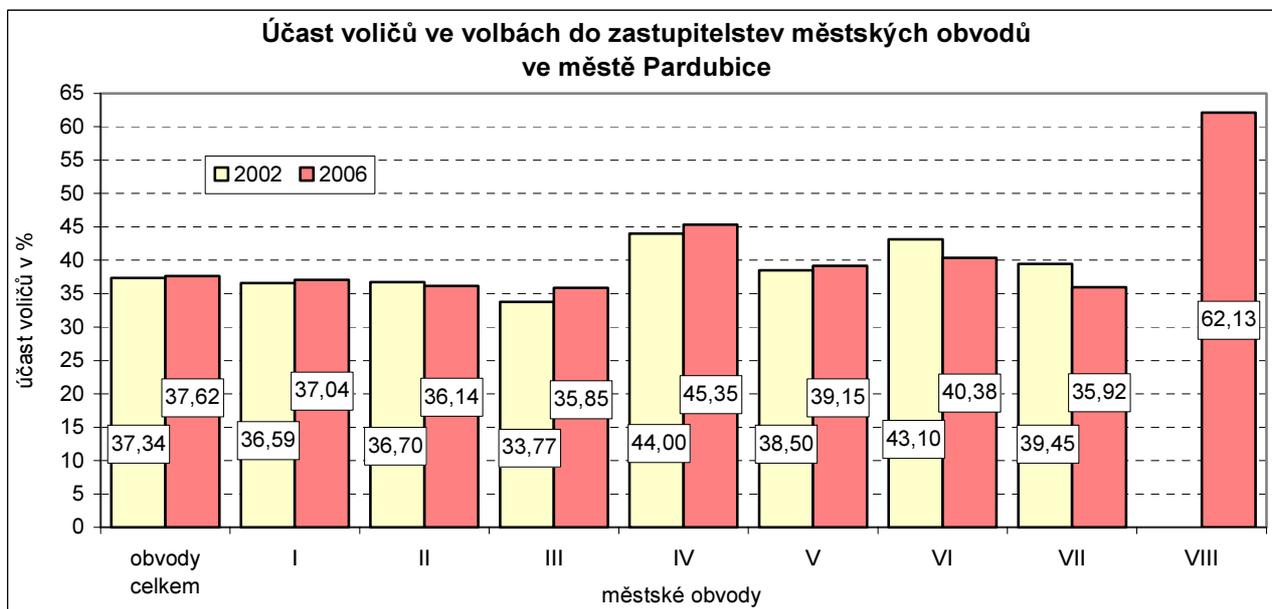


2-14. Účast voličů ve volbách do zastupitelstev městských obvodů ve městě Pardubice^{*)}

Pramen: ČSÚ

	Počet volebních okrsků		Počet oprávněných voličů		Počet vydaných obálek		Účast voličů ve volbách v %		Počet platných hlasů	
	2002	2006	2002	2006	2002	2006	2002	2006	2002	2006
Obvody celkem	91	92	74 441	73 876	27 796	27 792	37,34	37,62	371 736	380 142
v tom:										
Pardubice I	22	22	18 115	17 845	6 629	6 609	36,59	37,04	87 010	92 261
Pardubice II	19	19	16 689	16 047	6 125	5 799	36,70	36,14	83 646	80 575
Pardubice III	15	15	13 563	13 587	4 580	4 871	33,77	35,85	61 609	66 386
Pardubice IV	5	5	3 907	4 009	1 719	1 818	44,00	45,35	22 130	23 682
Pardubice V	18	18	14 142	13 718	5 445	5 371	38,50	39,15	73 418	75 149
Pardubice VI	6	6	3 624	3 707	1 562	1 497	43,10	40,38	20 430	17 907
Pardubice VII	6	6	4 401	4 794	1 736	1 722	39,45	35,92	23 493	23 271
Pardubice VIII	x	1	x	169	x	105	x	62,13	x	911

^{*)} v roce 2006 včetně nově připojeného volebního okrsku Hostovice (městský obvod Pardubice VIII)



2-15. Odevzdané hlasy ve volbách do zastupitelstev městských obvodů ve městě Pardubice ve dnech 20. - 21. 10. 2006^{*)}

Pramen: ČSÚ

Politická strana, hnutí, koalice	Obvody celkem	v tom							
		I	II	III	IV	V	VI	VII	VIII
Počet odevzdaných hlasů celkem	380 142	92 261	80 575	66 386	23 682	75 149	17 907	23 271	911
v tom podle volebních stran (v %):									
Česká strana sociálně demokratická	15,8	16,9	18,2	17,8	7,8	15,7	7,3	13,1	x
Komunistická strana Čech a Moravy	11,7	11,2	10,6	9,2	13,4	15,5	12,8	10,7	x
Občanská demokratická strana	39,5	37,2	42,5	39,8	46,9	41,9	31,0	30,0	x
Koruna Česká (monarch. strana)	0,0	x	x	0,1	x	x	x	x	x
Sdružení nezávislých kandidátů Hostovice I.	0,2	x	x	x	x	x	x	x	74,0
NEZÁVISLÍ DEMOKRATÉ (předseda V. Železný)	0,1	x	x	x	x	0,6	x	x	x
Koalice pro Pardubice (KDU-ČSL a NESTRANÍCI)	6,3	6,1	7,2	5,4	8,7	5,6	5,9	6,3	26,0
Sdružení pro Pardubice (sduž. SNK ED, NK)	18,3	18,6	15,5	18,0	23,2	12,7	29,0	33,6	x
Zelená pro Pardubice (sduž. SZ, NEZ, NK)	8,0	10,0	6,0	9,7	x	8,1	14,0	6,2	x

^{*)} včetně nově připojeného volebního okrsku Hostovice (městský obvod Pardubice VIII)

2-16. Získané mandáty ve volbách do zastupitelstev městských obvodů ve městě Pardubice ve dnech 20. - 21. 10. 2006¹⁾

Pramen: ČSÚ

Politická strana, hnutí, koalice	Obvody celkem	v tom								
		I	II	III	IV	V	VI	VII	VIII	
Počet získaných mandátů celkem:	114	15	15	15	15	15	15	15	15	9
v tom podle volebních stran:										
Česká strana sociálně demokratická	14	2	3	3	1	2	1	2		x
Komunistická strana Čech a Moravy	11	2	1	1	2	2	2	1		x
Občanská demokratická strana	45	6	7	7	8	7	5	5		x
Koruna Česká (monarch. strana)	-	x	x	-	x	x	x	x		x
Sdružení nezávislých kandidátů Hostovice I.	7	x	x	x	x	x	x	x		7
NEZÁVISLÍ DEMOKRATÉ (předseda V. Železný)	-	x	x	x	x	-	x	x		x
Koalice pro Pardubice (KDU-ČSL a NESTRANÍCI)	8	1	1	-	1	1	1	1		2
Sdružení pro Pardubice (sdruž. SNK ED, NK)	22	3	2	3	3	2	4	5		x
Zelená pro Pardubice (sdruž. SZ, NEZ, NK)	7	1	1	1	x	1	2	1		x

¹⁾ včetně nově připojeného volebního okrsku Hostovice (městský obvod Pardubice VIII)

